

HackMD

HackMD ist von der Grundfunktion einem [Etherpad](#) sehr ähnlich. Es bietet aber wesentlich mehr Formatierungsmöglichkeiten. Zudem lassen sich im Gegensatz zu Etherpad Arbeitsergebnisse „einfrieren“. HackMD bedient sich [Markdown](#) als Eingabeformat. In dem <https://de.wikipedia.org/wiki/Markdown#Auszeichnungsbeispiele:Wikipediaartikel> werden einfache Formatierungsmöglichkeiten in einer Tabelle beschreiben. Der „Quelltext“ des Markdown-Dokumentes kann mit [weiteren Tools](#) zu anderen Formaten konvertiert werden - auch online im Browser.

Unter diesem Einführungstext finden Sie ein Beispieldokument. Sie müssen auf das Stiftsymbol klicken, um die Bearbeitung zu ermöglichen.

Achtung iPad- / iPhone-Benutzer!



Bitte nutzen Sie diesen Direktlink zum Aufruf des HackMD-Dokuments: [zum HackMD-Dokuments](#). Der Safaribrowser auf iOS unterbindet offenbar Aufruf und Eingaben bei per [iframe](#) eingebetteten externen Ressourcen.

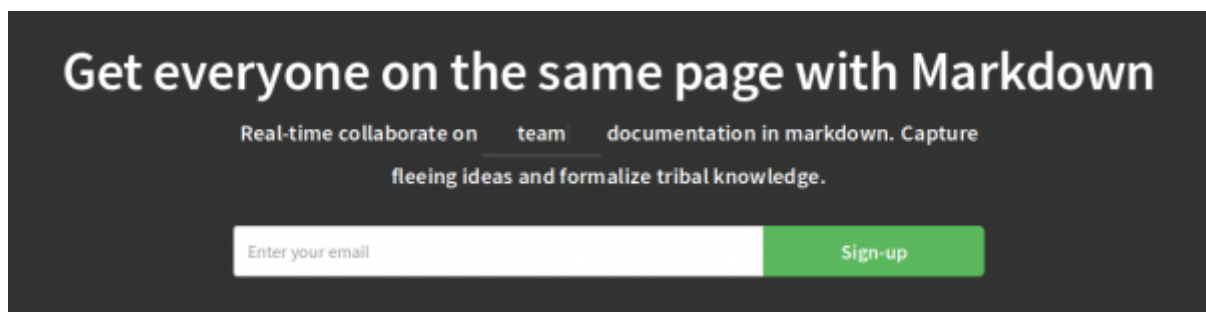
HackMD eignet sich genau wie Etherpad für:

- ... Stoffsammlungen
- ... gemeinsame Protokolle
- ... Textüberarbeitungen

HackMD bietet jedoch über Markdown komplexere Formatierungsmöglichkeiten.

Anmelden bei HackMD

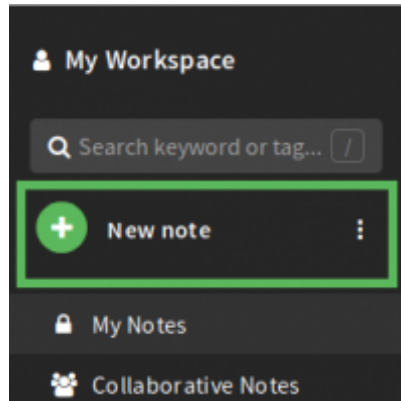
Im Gegensatz zu Ihren Schüler*innen benötigen Sie einen Account bei HackMD, um Dokumente zu erstellen und anderen zur Verfügung stellen zu können. Geben Sie dazu einfach Ihre E-Mailadresse in das Formular auf hackmd.io ein:



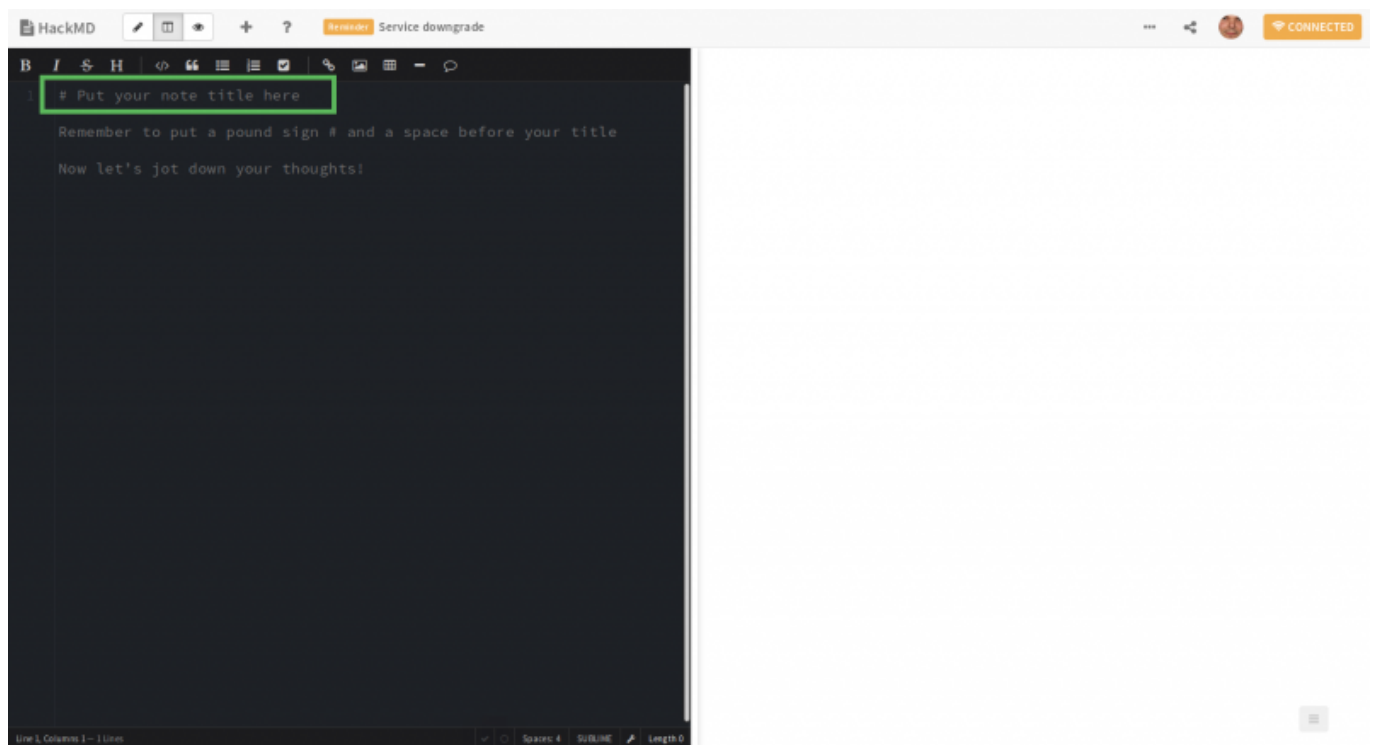
Sie erhalten eine E-Mail mit Anweisungen zum Setzen eines Passwort.

Ein Dokument erstellen

Loggen Sie sich mit Ihrer E-Mailadresse und Ihrem Passwort ein. Oben links finden Sie den Punkt „New Note“



Damit das Dokument einen Namen erhält, müssen Sie ihm einen Titel geben (hinter dem ersten „#“):



Ab jetzt sehen Sie sofort auf der rechten Seite, was Ihre Eingaben bewirken.

Ein Dokument freigeben

Damit Sie das Dokument anderen zur Verfügung stellen können, brauchen Sie einen Link. Den können Sie oben rechts mit dem „Teilen“-Symbol erstellen.

Fill username to use a shorter link! ⚙️ [Settings](#)

Sharing ?

<https://hackmd.io/@qrZ6-y0GRZugSeLRMytkBg/>

H1fyb-x3r /edit Copy

Edit mode ? Preview

Note Permission ?

Read Everyone

Write Everyone

[More \(Comment, Invitee\) >](#)

Publishing

Publish

After the note is published, everyone on the web can find and read this note.
See all published notes on [profile page](#).

Schreib- und Leserechte müssen auf „Everyone“ stehen. Wenn Sie auf „Copy“ klicken, wird der Link in die Zwischenablage Ihres Rechners kopiert.

From:
<https://wiki.mzclp.de/> - **Fortbildungswiki des Medienzentrums Cloppenburg**

Permanent link:
<https://wiki.mzclp.de/doku.php?id=webtools:hackmd>

Last update: **2019/11/18 13:32**

