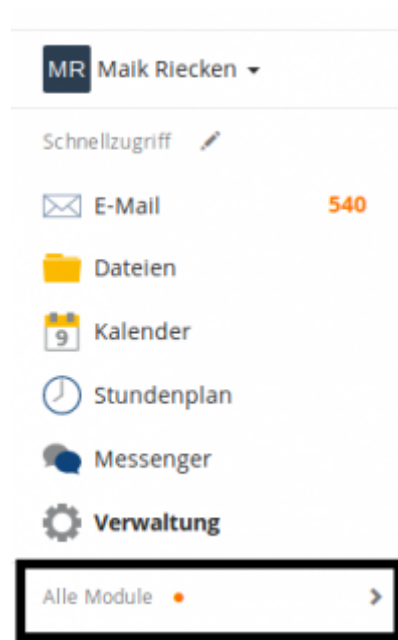


## Die Arbeitsoberfläche an eigene Vorlieben anpassen


Die Oberfläche von IServ zeigt Ihnen im Auswahlmenu normalerweise nur sehr weniger Menüpunkte an.




Erst wenn Sie auf den Punkt „Alle Module“ klicken, werden Ihnen alle für Sie verfügbaren Module angezeigt, was unübersichtlich werden kann.


MR


Maik Riecken ▾


Schnellzugriff 


 E-Mail


540

 Dateien


 9 Kalender


 Stundenplan


 Messenger


 Verwaltung


Alle Module


 Adressbuch


 Aufgaben

 Buchungen


 Chat

 Dateien


 Drucken


 E-Mail


540


 Foren


161

 Gerätesteuerung

 Infos & Hilfen zu Iserv

 9 Kalender

 Klausurplan

 Kurswahlen

From:

<https://wiki.mzclp.de/> - Fortbildungswiki des Medienzentrums Cloppenburg

Permanent link:

<https://wiki.mzclp.de/doku.php?id=iserv:schnellzugriff&rev=1572088660>Last update: **2019/10/26 13:17**