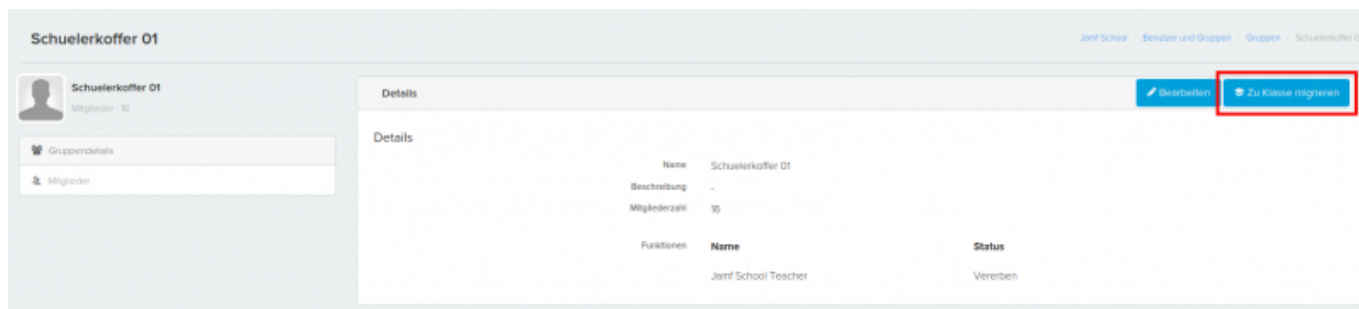


Benutzergruppe anlegen und Geräte einem Benutzer zuweisen

Zusätzlich zu den Gerätegruppen müssen Sie eine Benutzergruppe für die Koffergeräte anlegen. Jedem Benutzer dieser Gruppe muss ein entsprechendes Koffergerät zugewiesen sein.

Migration der Benutzergruppe zu einer Klasse

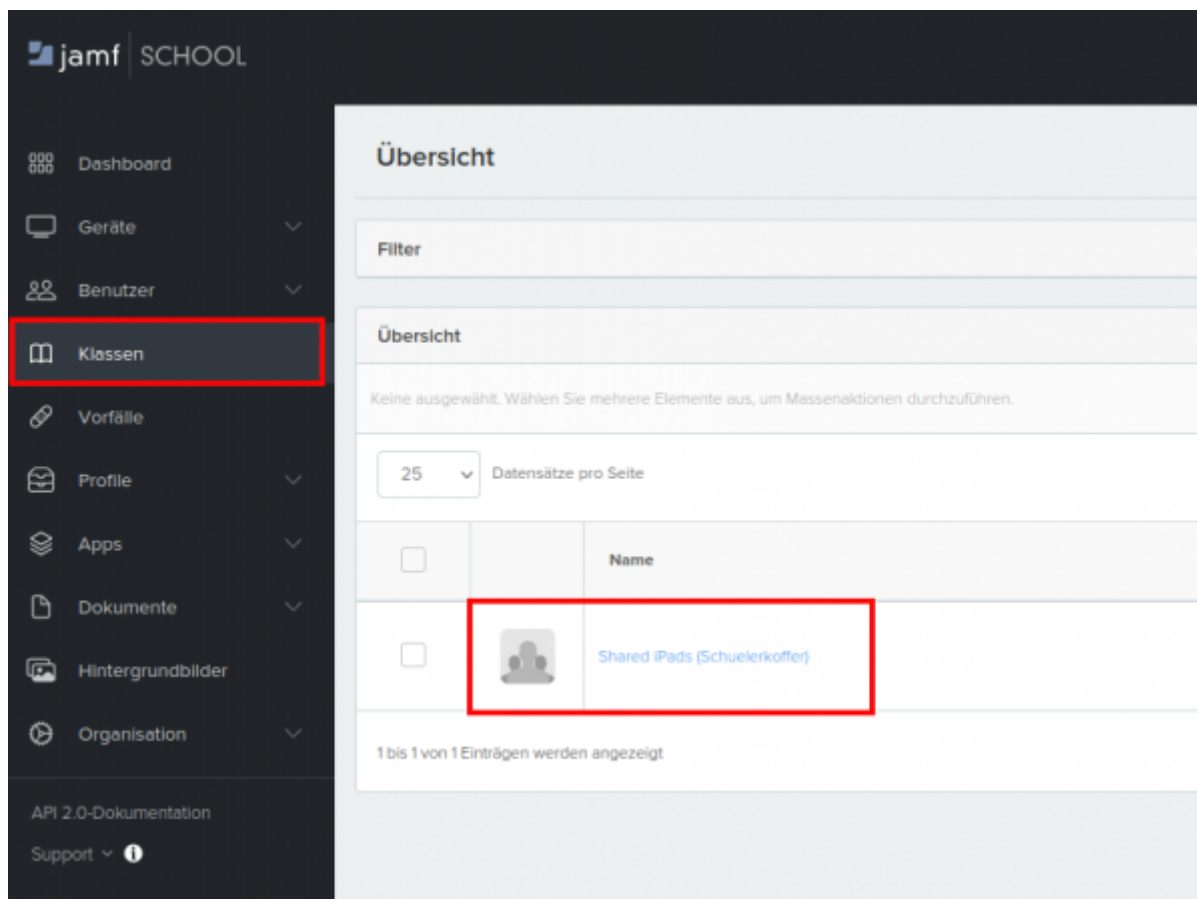
Die eben erstellte Benutzergruppe muss zu einer Klasse migriert werden. Rufen Sie dazu die Benutzergruppe auf. Die Funktion finden Sie oben rechts:



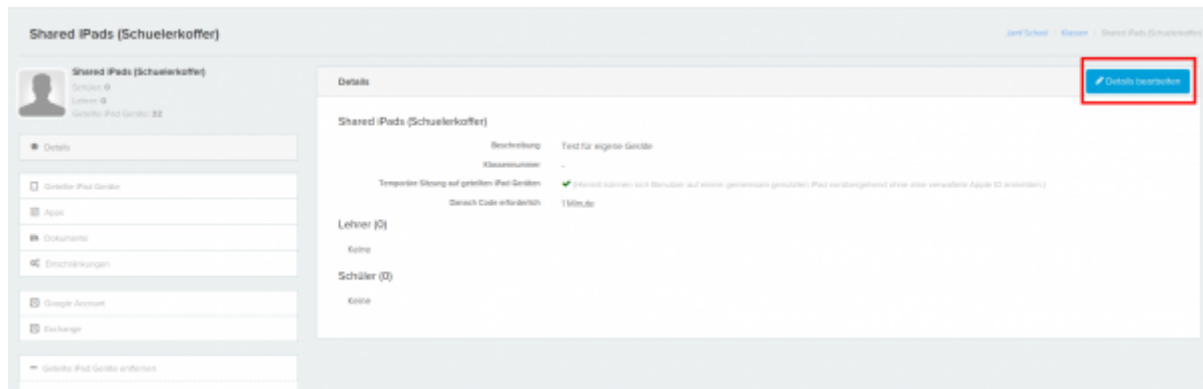
Gastanmeldung in der "Klasse" erlauben

Dieser Schritt ist wichtig, weil wir die Shared-iPad-Funktion ohne verwaltete Apple-IDs nutzen, die Funktionalität aber eng an Konfigurationen hängt, die auch die Classroom-App braucht. Ohne diesen Schritt erscheint später keine Gastanmeldung.

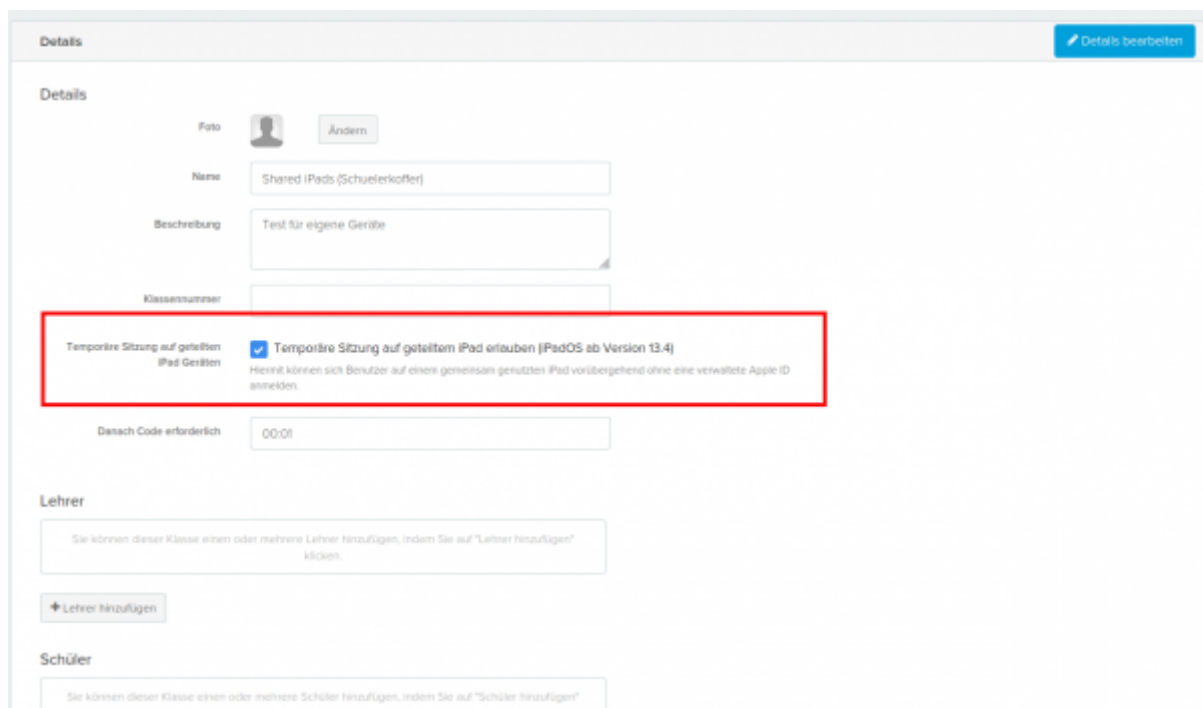
Rufen Sie die eben erstellte Klasse auf:



Gehen Sie in den Bearbeitungsmodus:



Erlauben Sie Gastanmeldungen:



... und speichern Sie unten Ihre Eingaben.

Weitere Tipps & Infos

Sie sollten den Geräten manuell Namen vergeben, die sich z.B. auch in Form eines Aufklebers auf der Hülle befinden. Das erleichtert später die Zuordnung von Geräten in Jamf School erheblich. Damit diese Änderungen auch nach einem Zurücksetzen des Gerätes erhalten bleiben, sind einige Konfigurationsschritte erforderlich.

Gehen Sie bei dem Gerät in der automatischen Geräteregistrierung auf bearbeiten:

Dashboard
Geräte
Bestand
Papierkorb
Updates
Gerätegruppen
Geräte registrieren
Profilview
Automatische Geräteregistrierung
Benutzer
Klassen
Vorläufe
Profile
Apps
Dokumente
Hintergrundbilder
Organisation
API 2.0-Dokumentation
Support

Automatische Geräteregistrierung

Filter

Automatische Geräteregistrierung

Keine ausgewählt. Wählen Sie mehrere Elemente aus, um Massaktionen durchzuführen.

25 Datensätze pro Seite

Suchen 03

	Modell	Seriennummer	Status	Profil	GeräteName	Asset-Tag	Benutzer	Mitglied von	
<input type="checkbox"/>	iPad (8th Generation) SPACE GRAY 9.11.2020, 08:08:42	DMP0K7C75QKGC	Profil übertragen	DEP-Profil	Nicht ändern	-	Sofortprogramm iPad 03		
<input type="checkbox"/>	iPad (8th Generation) SPACE GRAY 9.11.2020, 08:09:24	DMP0K6WAGKGC	Profil übertragen	DEP-Profil	Nicht ändern	-	Sofortprogramm iPad 03		
<input type="checkbox"/>	iPad SPACE GRAY 24.9.2020, 12:51:09	DMG052TUMF3M	Profil übertragen	DEP-Profil	Nicht ändern	-	Koffer01 iPad03		
<input type="checkbox"/>	iPad SPACE GRAY 24.9.2020, 12:51:09	DMR051UMF3M	Profil übertragen	DEP-Profil	Nicht ändern	-	Koffer02 iPad03		
<input type="checkbox"/>	iPad SPACE GRAY 24.9.2020, 12:51:09	DMR05VYOMF3M	Profil übertragen	Geteilt	%Notes%	SharediPad_Koffer03	Koffer03 iPad03		
<input type="checkbox"/>	iPad SPACE GRAY 24.9.2020, 12:51:09	DMR05ZPMF3M	Profil übertragen	Geteilt	%Notes%	SharediPad_Koffer03	Koffer03 iPad02		
<input type="checkbox"/>	iPad SPACE GRAY 24.9.2020, 12:51:09	DMT0500GMF3M	Profil übertragen	Geteilt	%Notes%	SharediPad_Koffer03	Koffer03 iPad03		

Tragen Sie hier den Platzhalter %Notes% ein und speichern Sie Ihre Einstellung:

Platzhalter bearbeiten

Profil
Geteilt

Gerätenamen festlegen
%Notes%

Leer lassen um den aktuellen Gerätenamen zu behalten

Asset-Tag festlegen
SharediPad_Koffer03

Gerätegruppen festlegen

Benutzer des Geräts
Koffer03 iPad01

Benutzer auswählen
Entfernen

Abbrechen
Speichern

Wir empfehlen pro Koffer der Übersicht halber eine separate Gerätegruppe einzurichten.

Nach dem Zurücksetzen wird nun der Name übernommen, den Sie hier in den Eigenschaften des Gerätes vergeben haben:

Gerätedetails

Details bearbeiten

Name

CAG-Koffer03-14

Durch Richtlinie festgelegt: [Manuell ändern](#)

Aktueller Besitzer

Geteilten iPad Geräten sind keine dauerhaften Besitzer zugewiesen.

Dynamisches Kartingent

- Nicht ändern -

Größe des lokalen Speichers für jeden Benutzer angeben (nur geteilte iPad Geräte mit iOS ab Version 13.4)

Mitglied von

Asset-Tag

SharedPad_Koffer03

Anmerkungen

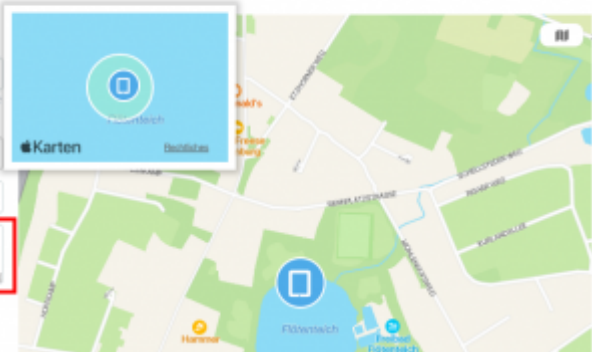
CAG-Koffer03-14

Speichern

Abbrechen

Ungefährender Standort

Germany, Oldenburg, Lower Saxony (ermittelt anhand der IP-Adresse)





Hinweis

Konfigurationsanweisung können Sie in der Regel nur pushen lassen, wenn gerade keine Gastsitzung läuft, die/der Benutzer:in also abgemeldet ist.

[zurück zur Übersicht](#)

From:

<https://wiki.mzclp.de/> - Fortbildungswiki des Medienzentrums Cloppenburg

Permanent link:

<https://wiki.mzclp.de/doku.php?id=anleitung:jamfgast:tuning&rev=1656056169>

Last update: 2022/06/24 09:36

