









Station 3 - Die Home-Taste

 <p>Wie hat das für dich an dieser Station geklappt?</p> <div></div> <div><input type="checkbox"/><input type="checkbox"/><input type="checkbox"/></div>	<p>Probiere die Home-Taste und ihre verschiedenen Funktionen aus. Klappt das mit Siri auf deinem iPad? Es kann sein, dass die Schule Siri sperrt.</p> <p>Wir haben links Erklärvideos für dich. Wenn deinen Lehrkraft dir dieses Material ausgedruckt hat, kannst du den QR-Code nutzen. Sonst tippst du auf deinem iPad einfach auf den Link unter dem Video.</p>	 <p>Hier geht es zum Video</p>
<div></div>		

CC BY-SA 4.0 Maren Flottau, Kompetenzteam Unna, Martin Trockel Kompetenzteam Borken, abgeändert von der Ursprungsversion „Erweiterte Bedienung des iPads iOS13“, veröffentlicht unter CC BY-SA 4.0 Fortbildungsoffensive Digitalisierung BW, Tilo Bödigher & Philipp Staubitz, 11/2020, ergänzt und erweitert mit Videos von „ivi education, sortiert und strukturiert von Daniel Sieverding, Gymnasium Melle, umgesetzt auf DokuWiki und ergänzt um Text-, Bild- und Videoelemente von Maik Riecken, Medienberatung Niedersachsen

From:

<https://wiki.mzclp.de/> - Fortbildungswiki des Medienzentrums Cloppenburg

Permanent link:

<https://wiki.mzclp.de/doku.php?id=schuelerinnen:ipadrallye03&rev=1656934766>

Last update: **2022/07/04 13:39**

