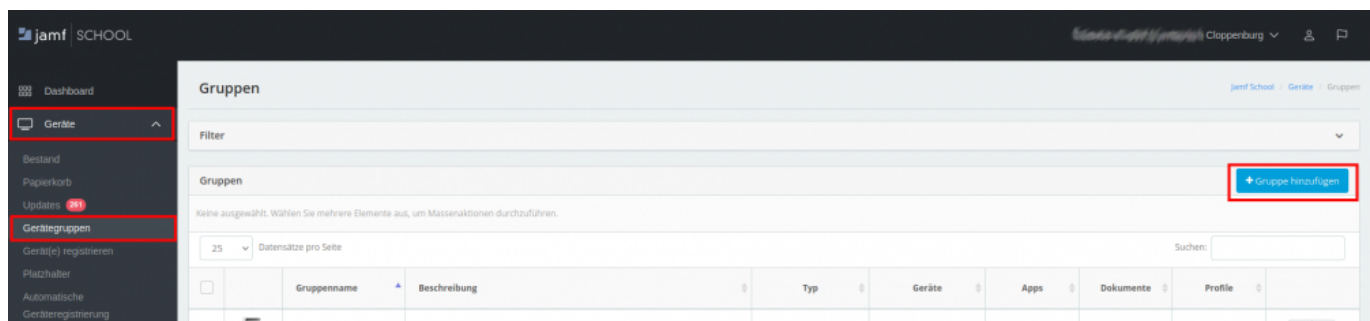


# Gerätegruppe erstellen

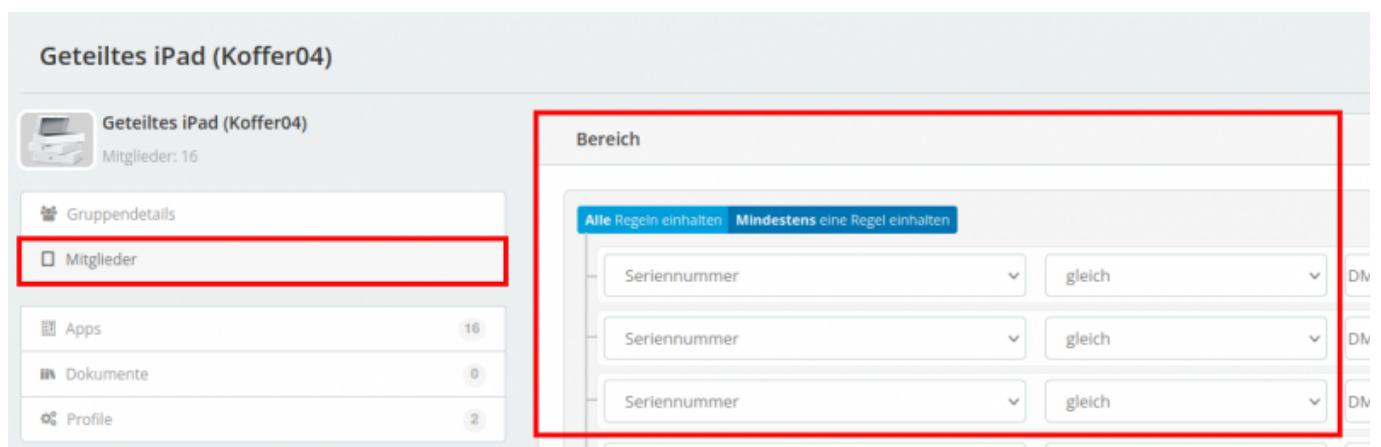
Da geteilte iPads keine zugewiesenen Benutzer:innen haben, sind Benutzergruppen nicht möglich. Sie müssen die Geräte in Gerätegruppen organisieren. Das können Sie über die Seriennummer des Gerätes machen oder die Asset-Tag-Funktion nutzen.

## Über die Seriennummer

Gehen Sie dazu in Jamf School auf „Geräte“ ⇒ „Gerätegruppen“ ⇒ „+ Gruppe hinzufügen“



Unter Mitglieder müssen Sie die Geräte nach den Seriennummern erfassen. Oben muss dabei die Einstellung auf **„Mindestens eine Regel einhalten“** stehen (dunkelblau).



## Über Asset-Tags








Die weisen dazu dem jeweiligen Gerät ein oder mehrere Schlagworte („Tags“) zu. Über diese Schlagworte können Sie später die Geräte wesentlich besser für die Erstellung der Gerätegruppe als über die Seriennummer filtern.

Wählen Sie dazu in der Bestandsliste die betreffenden Geräte aus:

Geräte

Keine ausgewählt. Wählen Sie mehrere Elemente aus, um Massaktionen durchzuführen.

25 Einträge pro Seite Suchen

<input type="checkbox"/>	Name	Benutzer	Verbunden	Region	Mitglied von	Seriennummer	Asset-Tag	Betriebssystem
<input type="checkbox"/>	 CAG-Koffer03-02 <small>iPad (7th generation, Wi-Fi)</small>	Nicht ändern	3 Tagen ago	In keiner bekannten Region	Philo komplett, Geteiltes iPad (Koffer03)	DMR05ZPRMF3M	SharedPad_Koffer03	iOS 15.5 (20.211 / 32 GB)
<input type="checkbox"/>	 CAG-Koffer03-03 <small>iPad (7th generation, Wi-Fi)</small>	Nicht ändern	3 Tagen ago	In keiner bekannten Region	Philo komplett, Geteiltes iPad (Koffer03)	DMT05G0MF3M	SharedPad_Koffer03	iOS 15.5 (20.211 / 32 GB)
<input type="checkbox"/>	 CAG-Koffer03-04 <small>iPad (7th generation, Wi-Fi)</small>	Nicht ändern	3 Tagen ago	In keiner bekannten Region	Philo komplett, Geteiltes iPad (Koffer03)	DMT05G0MF3M	SharedPad_Koffer03	iOS 15.5 (20.211 / 32 GB)
<input type="checkbox"/>	 CAG-Koffer03-05 <small>iPad (7th generation, Wi-Fi)</small>	Nicht ändern	3 Tagen ago	In keiner bekannten Region	Philo komplett, Geteiltes iPad (Koffer03)	DMT05G0MF3M	SharedPad_Koffer03	iOS 15.5 (20.211 / 32 GB)
<input type="checkbox"/>	 CAG-Koffer03-06 <small>iPad (7th generation, Wi-Fi)</small>	Nicht ändern	3 Tagen ago	In keiner bekannten Region	Philo komplett, Geteiltes iPad (Koffer03)	DMT05G0MF3M	SharedPad_Koffer03	iOS 15.5 (20.211 / 32 GB)
<input type="checkbox"/>	 CAG-Koffer03-07 <small>iPad (7th generation, Wi-Fi)</small>	Nicht ändern	3 Tagen ago	In keiner bekannten Region	Philo komplett, Geteiltes iPad (Koffer03)	DMT05G0MF3M	SharedPad_Koffer03	iOS 15.5 (20.211 / 32 GB)
<input type="checkbox"/>	 CAG-Koffer03-08 <small>iPad (7th generation, Wi-Fi)</small>	Nicht ändern	3 Tagen ago	In keiner bekannten Region	Philo komplett, Geteiltes iPad (Koffer03)	DMT05G0MF3M	SharedPad_Koffer03	iOS 15.5 (20.211 / 32 GB)

Rufen Sie die Bearbeitungsfunktion des Gerätes auf:

Gerätedetails Details bearbeiten

Details aktualisieren

Name: CAG-Koffer03-02  
Durch Richtlinie festgelegt.

Registrierungsmethode: Automated Device Enrollment

Modell: iPad (7th generation, Wi-Fi)

Seriennummer: DMR05ZPRMF3M

Betriebssystemversion: iOS 15.5

Betreut: ☒

Geteiltes iPad: ☒

Mitglied von: Geteiltes iPad (Koffer03), iPads komplett

Aktueller Besitzer: Geteilten iPad Geräten sind keine dauerhaften Besitzer zugewiesen.

Ladestand: 

100%

Verfügbarer Speicherplatz: 

63%

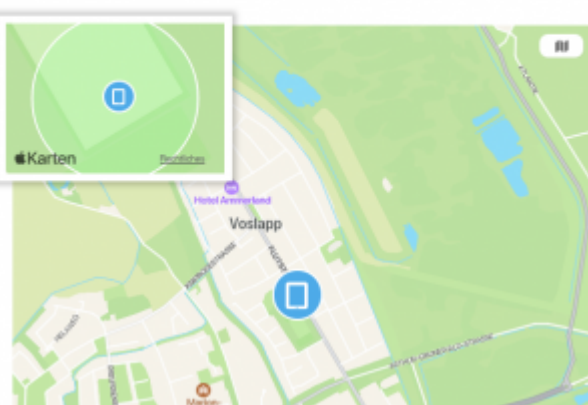
 (20.2 GB / 32 GB)

Bestandsdetails

Asset-Tag: SharedPad\_Koffer03

Anmerkungen: CAG-Koffer03-02

Ungefäher Standort  
Germany, Wilhelmshaven, Lower Saxony (ermittelt anhand der IP-Adresse)



Tragen Sie das gewünschte Schlagwort ein (es sind mehrere Schlagworte möglich):

Gerätedetails

Details bearbeiten

Name: CAG-Koffer03-02  
Durch Richtlinie festgelegt. [Manuell ändern](#)

Aktueller Besitzer: Geteilten iPad Geräten sind keine dauerhaften Besitzer zugewiesen.

Dynamisches Kontingent:

Größe des lokalen Speichers für jeden Benutzer angeben (nur geteilte iPad Geräte mit iPadOS ab Version 13.4)

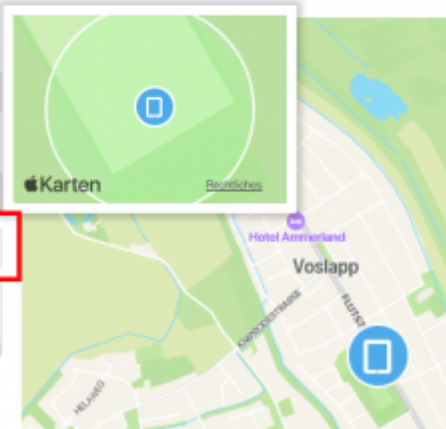
Mitglied von:

Asset-Tag:

Anmerkungen:

Speichern Abbrechen Anmerkungen

Ungefäher Standort  
Germany, Wilhelmshaven, Lower Saxony (ermittelt anhand der IP-Adr)



Anschließend speichern Sie Ihre Änderungen. Der Vorgang muss für jedes Gerät wiederholt werden, dass zum neuen Koffer gehören soll.

Beim Anlegen einer neuen Gerätegruppe können Sie nun gezielt nach Asset-Tags filtern:

**Dynamische Gerätegruppe hinzufügen**

✓

✓

✓

✓

✓

✎

Grundlegende Einstellungen   Optionen   Profile (1)   Apps   Dokumente   Mitglieder

Alle Regeln einhalten   Mindestens eine Regel einhalten

+ Filter hinzufügen   + Gruppe hinzufügen

Asset-Tag

gleich

✕

Zurück

Fertig stellen

Weiter

## Zuweisung von Apps

Sie können der Gerätegruppe bei der Erstellen der Gerätegruppe oder im Anschluss Apps und Dokumente und auch weitere Profile zuweisen. Insbesondere WLAN-Daten werden hier unbedingt erforderlich sein.

[zurück zur Übersicht](#)

From:

<https://wiki.mzclp.de/> - **Fortbildungswiki des Medienzentrums Cloppenburg**

Permanent link:

<https://wiki.mzclp.de/doku.php?id=anleitung:jamfgast:geraetegruppe>

Last update: **2022/06/20 11:18**

